

# **Key Shelter Preparedness Community messaging taken from Help for Homes (English)**

# Tips to Build Back Safer



Add bracing
Prepare strong "safe room"
Add shutters to windows and openings
Remove large trees close to house
Create wind breaks



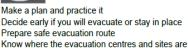
## 7. Be prepared

- Preparedness is critical because it is the main way to reduce the impacts of a disaster.
- All openings in walls should have a means of shuttering. It is important to start taking action and prepare now.
- If a disaster is coming, you should tie down your house, protect windows and openings, elevate valuable items during floods and secure loose items so they won't be blown away.

#### HOW CAN I PREPARE MY HOUSE, MYSELF AND MY COMMUNITY FOR A DISASTER?



Know what transport you can use



16



# COMMUNICATION

Know the disaster warning signals
Know how you can receive information about a disaster Inform your relatives and friends where you will evacuate to
Know how you will communicate with relatives and friends



inform
Know where to find
information on missing
persons

Know how and whom to



## **GRAB BAG**



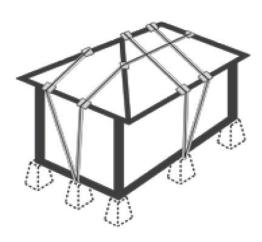
Prepare a waterproof "Grab Bag" prior to a disaster Make the "Grab Bag" easy to carry and include: Medication & medical kit

- Extra clothing and safe shoes
- Batteries
- Torch and matches
- Basic food
- Cooking equipment
- Basic tools
- Important personal records/ID in waterproof bag
- Don't forget some water

17

# **STRONG WINDS COMING?**

Tie down when strong winds come





# **Key Preparedness Community messaging taken from Help for Homes (Itaukei)**

Na veika me caka tale vakavinaka e na kena tara vou e dua na vale



Biuta tale eso na beleti me I vakadre
Vakarautaka e dua na rumu ena loma ni vale me I
drodro. Biuta na I tatarovi ni cagi ena vei katuba
kece. Tamusuka laivi na vei vunikau lelevu ena yasa ni
nomu vale. Tei vaka eso na vunikau lalai ena yasa ni
nomu vale me I vakaruru ni cagi. Au na vakarautaka beka vakacava na noqu vale, na noqu bula ke I na
noqu I tikotiko ena gauna
ni lega tubu koso.



### 7. Mo vakavakarau

- E bibi meda dau vakavakarau ni sa I koya ga oqo na sala eda na vakalailaitaka kina na vakacaca ena gauna ni vei leqa tubu koso eso.
- Sa bibi na noda vakavakarau ena kena tovolei me botani se vakoti vakavinaka na vei vanua eso ka na rawa ni curuma yani na cagi
- Kevaka sa soli na I vakaro ni leqa tubu koso, e dodonu me vesuki ka vakadretaki vakavinaka na nomu vale, biu ena I vatavata e cake na I yaya ena gauna ni waluvu, ka maroroi vinaka na von i yaya me kakua ni cevuka se vakacacani

#### HOW CAN I PREPARE MY HOUSE, MYSELF AND MY COMMUNITY FOR A DISASTER?



na tiko ga ena nomu vale

## NA I DRODRO

Tuvalaka e dua nai tuvatuva qai vakavakarau kina

Lewa vakamatau na nomu toki kina I drodro se ko

Na sala ni veitosoyaki cava mo na vakayagataka

Me tiko e dua na gaunisala e rawarawa

Mo kila na vanua e tiko kina na i drodro



#### SALA NI VEIVOSAKI SE VEITARATARA







Mo kila na i vakatakilakila ni sa vakasalataki yani na vei leqa tubu koso eso Mo kila na veisala eso ko na rawa ni ciqoma kina na I tukutuku nib era ni ko na qai vakasalataki ira na wekamu se ko ira na nomu I tokani ena vanua mo ni lako kina

Mo kila se sala cava ko na rawa ni tarai ira kina na wekamu se ko ira na nomu I tokani ni oti e dua na leqa tubu koso

Mo kila na sala vata kei ira me tukuni vei ira na I tukutuku

Mo kila na vanua e soli kina na kedra I tukutuku ko ira era dau yali

Vakarautaka tiko e dua na kato ka na dreedre ni suasua nib era ni yaco e dua na leqa tubu koso:

Na kato vakarau oqo e dodonu me mamada g aka rawarawa na kena veikauvaki ka dodonu me tiko ena lomana na veika oqo

- Eso na isulu kei na vava
   Na batiri ni raitia aa aina
- Na batiri ni raitio se cina
- Na icina vata kei na masese
- Na vei kakana eso ka rawarawa na kena vakarautaki
- Na vei yaya ni vakasaqari kakana eso
- Na vei yaya ni cakacaka ka dau rawaraw na kena vakayagataki
- Na vei yaya maroroi me vaka na ID card se I vola ni lavo

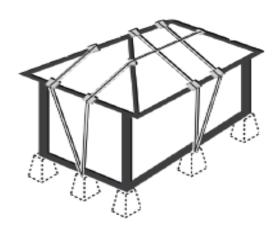
Kakua ni guilecava me so talega na wai ni gunu

16

#### 17

# NA I VAKARO NI CAVA KAUKAUWA?

Vesuka vakavinaka ni sa tau mai na I vakaro ni cagi kaukauwa





# **Key Preparedness Community messaging taken from Help for Homes (Hindi)**

# सुरक्षित घर बनाने के सुझाव



### ब्रेसिंग लगाए

एक मज़बूत कमरा तैयार करे खिड़िकयों और अन्य खुली जगह में शटस लगाए घर के नज़दीक बड़े पेड़ काट दें हवा निकलने वाले जगह बनाए



# 7. तैयार रहे

- तैयार रहना बहुत महत्वपुर्ण है क्योंकि प्राकृतिक विपत्ति के प्रभावों को कम करने का यह मुख्य ज़िरया है।
- ✓ दीवारों में सभी छेद को बन्द करने के साधन होने चाहिए. यह ज़रूरी है कि अभी से ही कदम उठाया जाए और तैयारी की जाए।
- अगर कोई प्राकृतिक विपत्ति आ रही है तो आपको अपना घर वाँघ लेना चाहिए, खिड्की दरवाज़ी को सुरिक्षत कर ले, बाढ़ के समय बहुमल्य सामानों को उँचे स्थानों पर रख दे,

मैं कैसे अपने घर, खुद तथा अपने समाज

## को प्राकृतिक विपत्ति के लिए तैयार करू?



कर सकते है

### घर खाली करना

16

एक योजना बनाकर उसपर अमल करे जल्द तय करे कि क्या आपको घर खाली करना है एक सुरक्षित मार्ग तैयार करे पता करे कि राहत केन्द्र कहाँ है जाने कि कीन सा यातायात आप इस्तेमाल



## संपर्क

प्राकृतिक विपत्ति की चैतावनी के चिन्ह जाने। पता लगाए कि प्राकृतिविपत्ति की जानकारी आपको कैसे मिल सकती है और कैसे आप अपने रिश्वतेदागें और दोस्तों को वताएँगे कि कहाँ ग्रारण सेनी है पता करींक प्राकृतिक विपत्ति के बाद दोस्तों रिश्वतेदागें से कैसे संपर्क करेंगे जाने किन्हें जानकारी देंगे और कैसे पता करे कि लापता लोगों

पर जानकारी कहाँ मिलेगी।



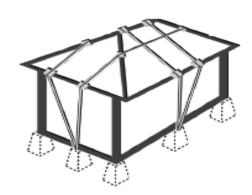
### हथयाने वाला बेग

प्राकृतिक विधान से पहले हिंधवाने काल एक गैठापूर वेग तीयर रही। यह हीध्यानेशाल बेब उटाने में आमान होना चहिल किस्में: दगईयां और मेहिकल किट विशेष कराई, सुर्गीकत जूने वेटकेंड, टोच और माध्या इस्मी भीतन जाना प्रकाने के उपकरण इस्मी दूनस इस्मी कामागुरु/अस.डी. येगेग्ड एक गोठापुक वेग रही कुछ प्रानी रस्मा न शूने

17

# तेज़ हवाऐं चल रही है?

जब तेज़ हवाएं चले तो अपना घर बाँध ले।



€